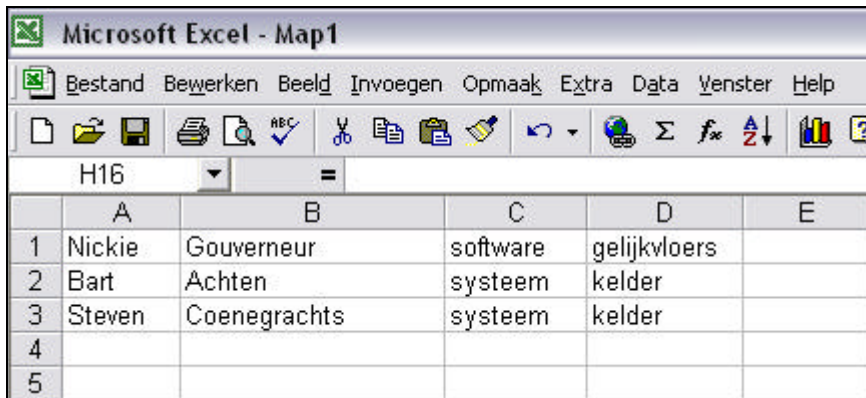
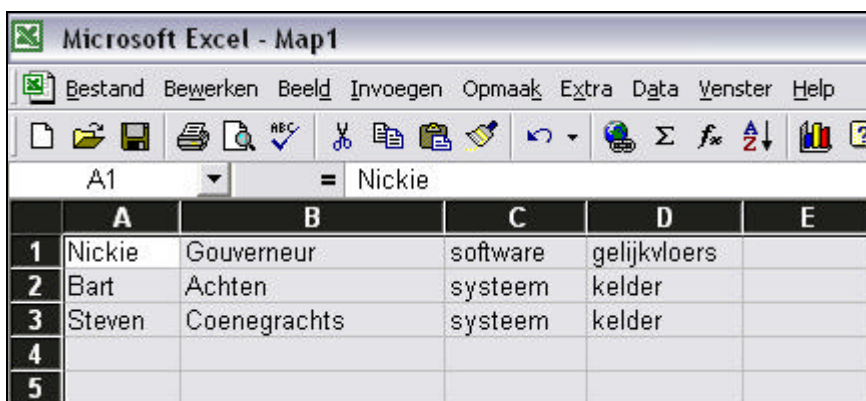


Hoe sorteer in mijn gegevens in Excel?



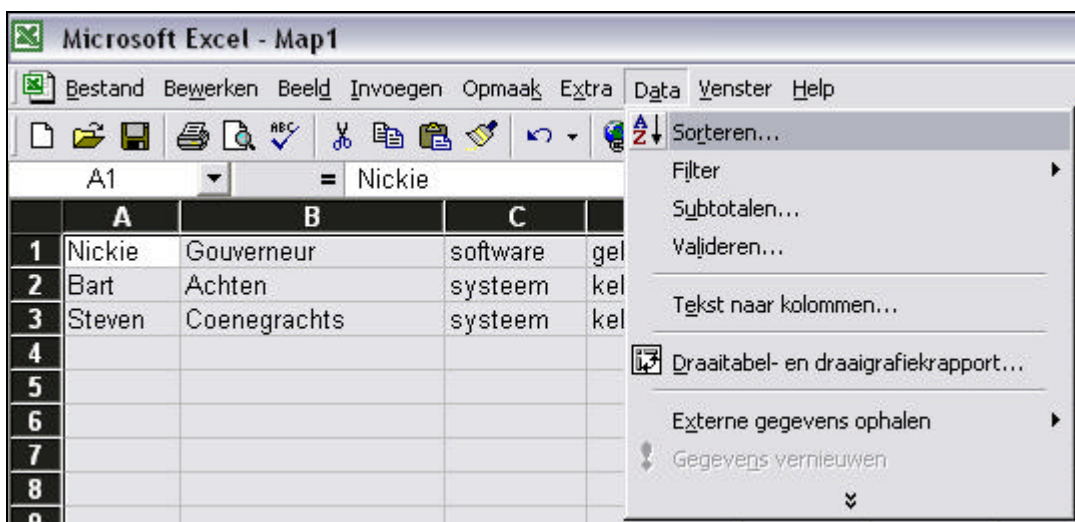
	A	B	C	D	E
1	Nickie	Gouverneur	software	gelijkvloers	
2	Bart	Achten	systeem	kelder	
3	Steven	Coenegrachts	systeem	kelder	
4					
5					

1. Selecteer de gegevens die u wilt sorteren.



	A	B	C	D	E
1	Nickie	Gouverneur	software	gelijkvloers	
2	Bart	Achten	systeem	kelder	
3	Steven	Coenegrachts	systeem	kelder	
4					
5					

2. Kies in het menu 'Data' voor 'Sorteren'.



	A	B	C	D	E
1	Nickie	Gouverneur	software	gel	
2	Bart	Achten	systeem	kel	
3	Steven	Coenegrachts	systeem	kel	
4					
5					
6					
7					
8					
9					

3. In volgend venster kunt u bepalen op welke manier u wilt sorteren.



4. U bent klaar!

Microsoft Excel - Map1					
Bestand Bewerken Beeld Invoegen Opmaak Extra Data Venster Help					
A1 = Bart					
	A	B	C	D	E
1	Bart	Achten	systeem	kelder	
2	Nickie	Gouverneur	software	gelijkvloers	
3	Steven	Coenegrachts	systeem	kelder	
4					
5					